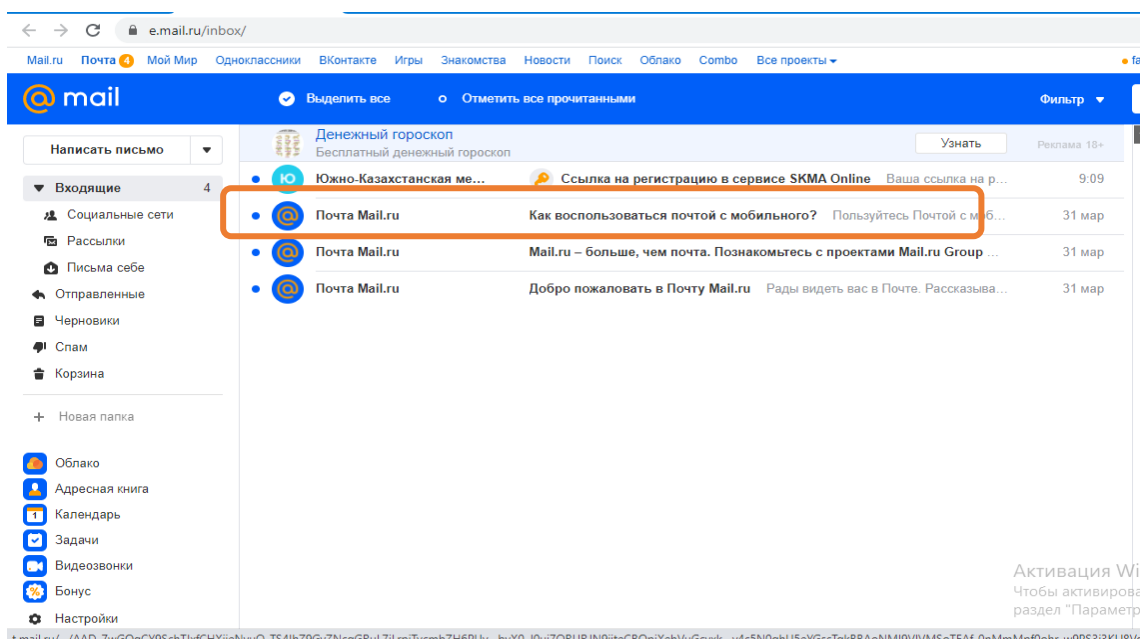



# Нұсқаулық

## Студент

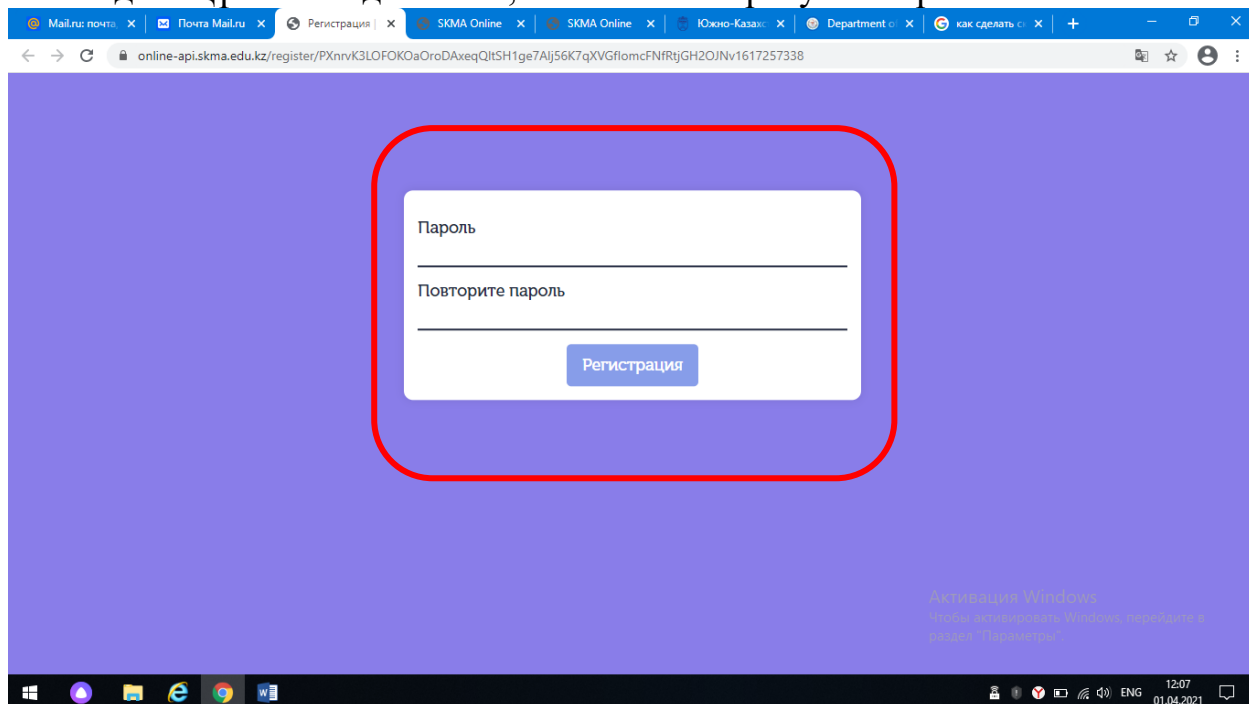
1 Кафедрадағы практика жетекшісі Сізді студент ретінде қосқаннан кейін, сіздің поштаңызға тіркелу үшін сілтеме келеді.



1.1 Поштадағы хатты ашқаннан кейін SKMA Online батырмасын басамыз.

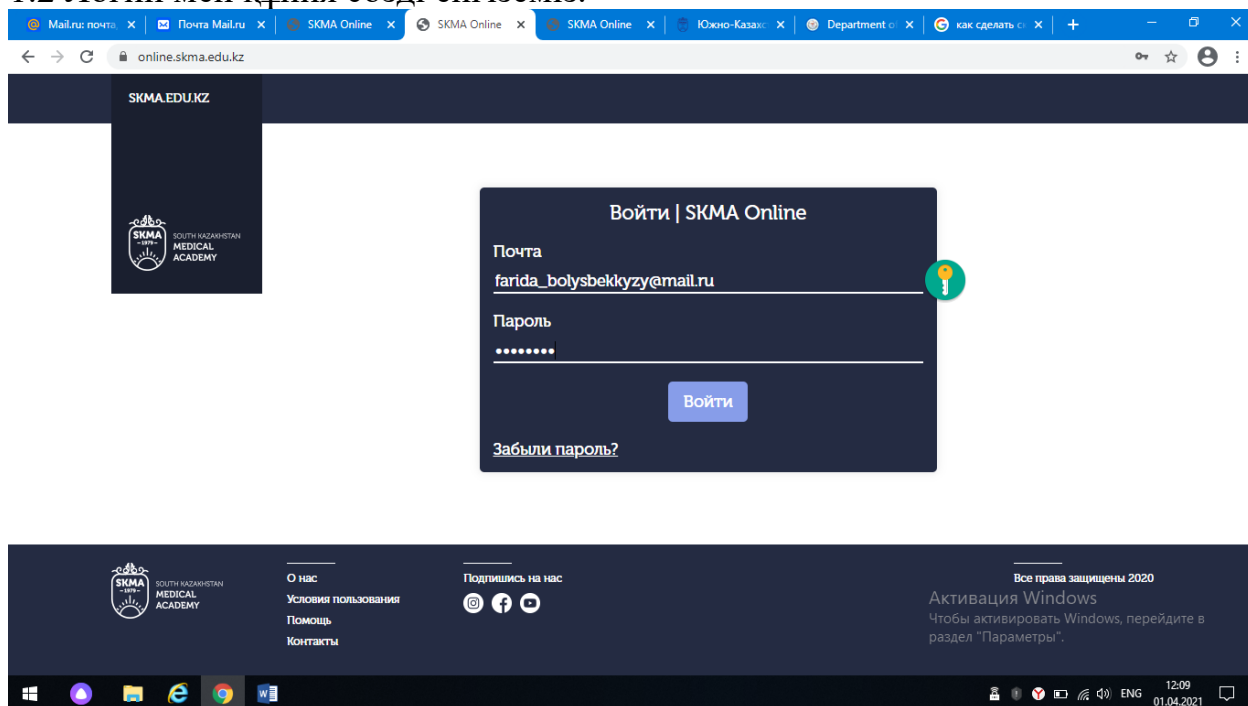


Осы батырманы басқаннан кейін құпия сөзді енгізетін жаңа парақша ашылады. Құпия сөзді ойлап, енгіземіз. Тіркеу батырмасын басамыз.

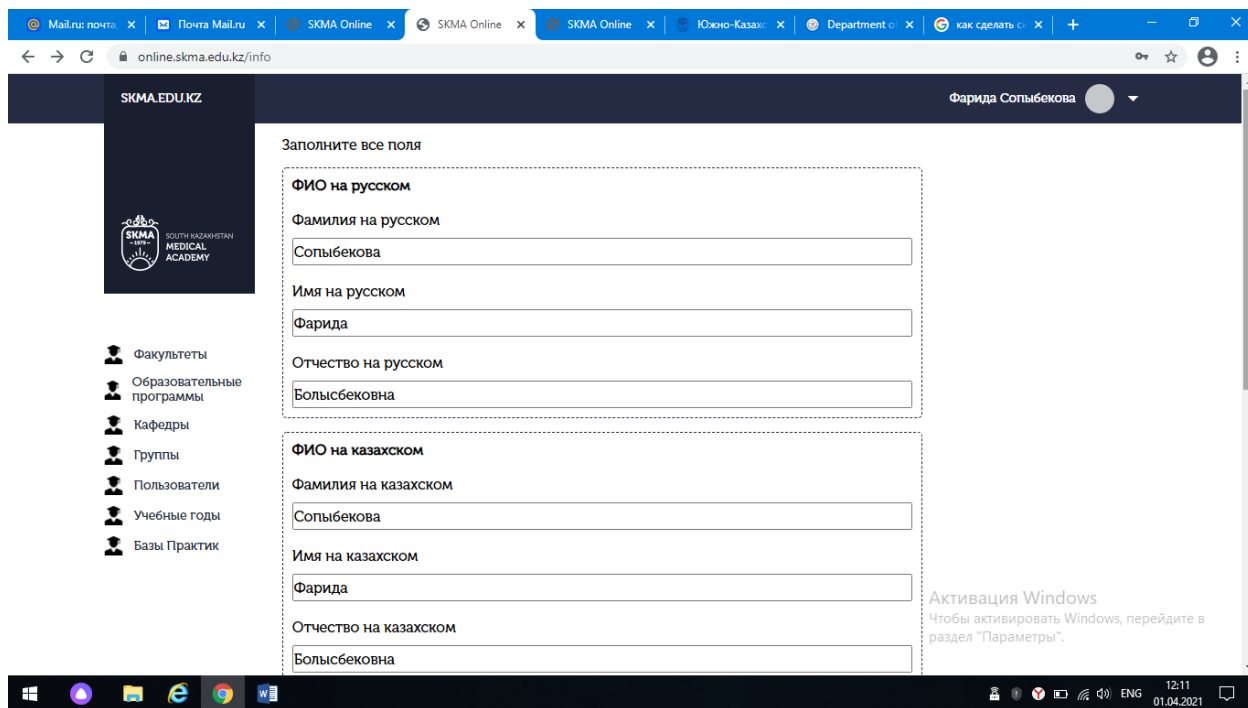


Online.skma.edu.kz. парақшасы ашылады.

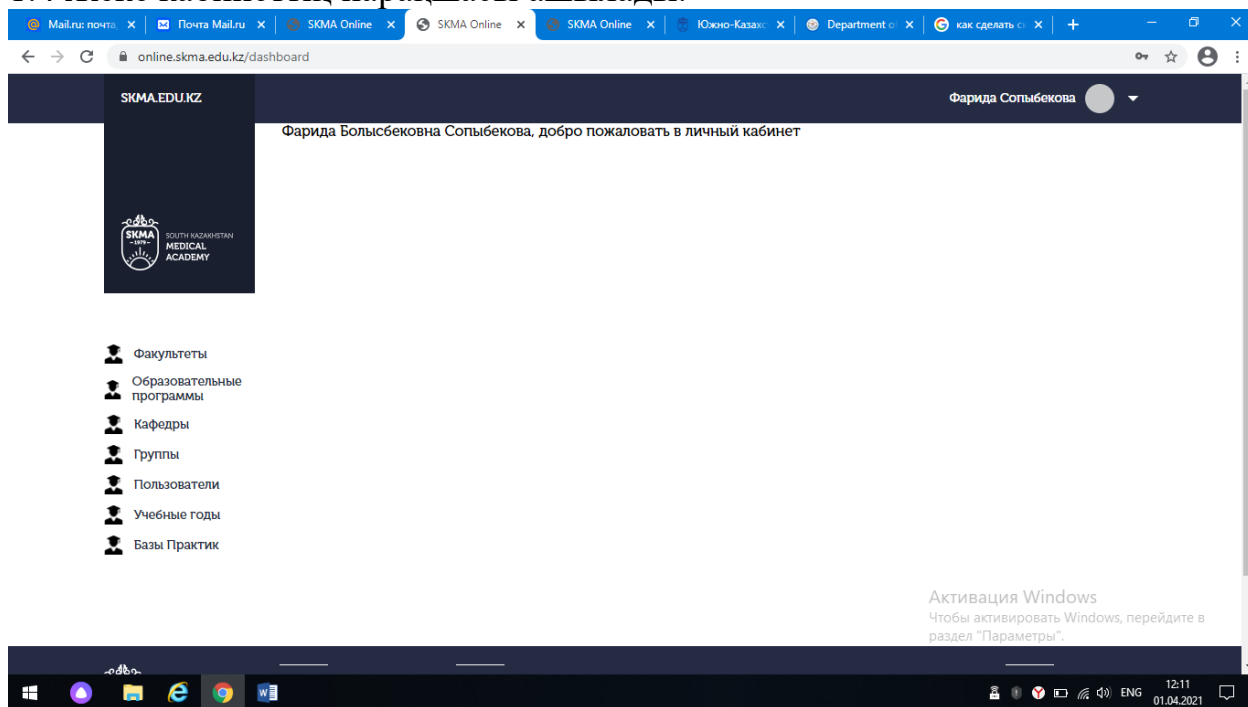
## 1.2 Логин мен құпия сөзді енгіземіз.



1.3 АТЖ (аты, жөні, тегі) парақшасы ашылады. Қосымша үш тілдік режимде (қазақша, орысша, ағылшынша) жұмыс жасағандықтан, барлық өрістерді толтыра отырып, АТЖ үш тілде енгіземіз. Сақтау батырмасын басамыз.

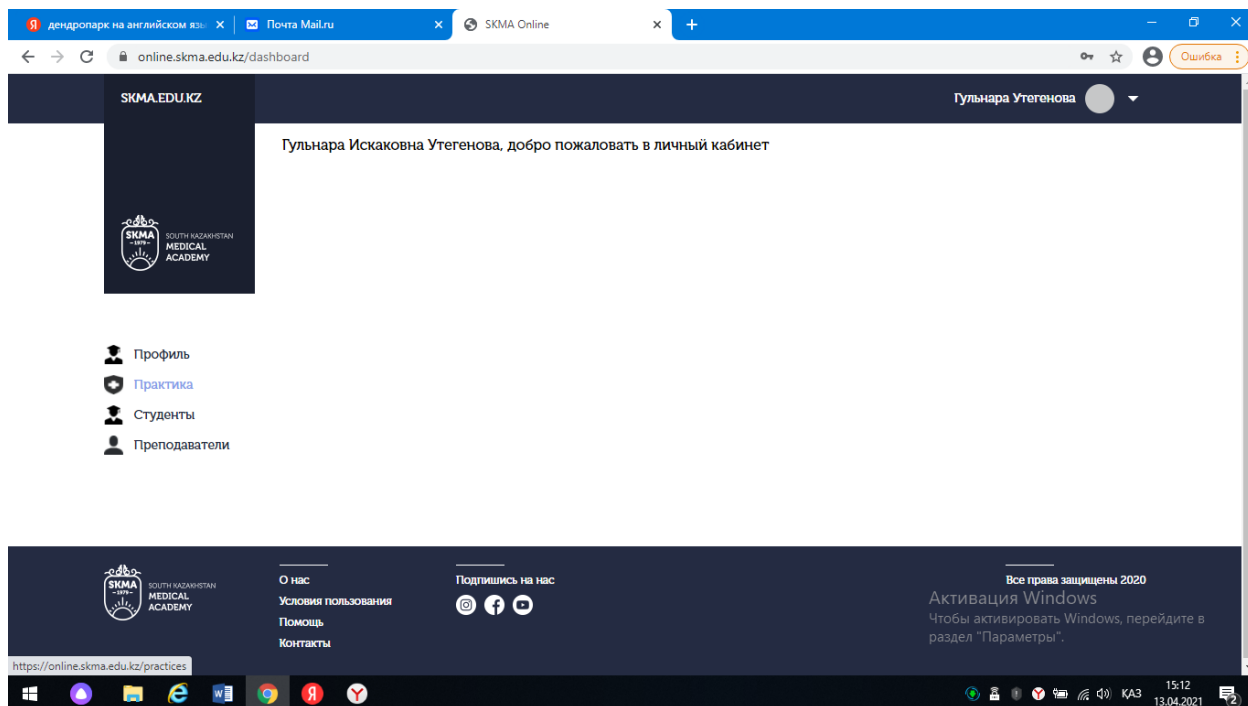


#### 1.4 Жеке кабинеттің парақшасы ашылады.

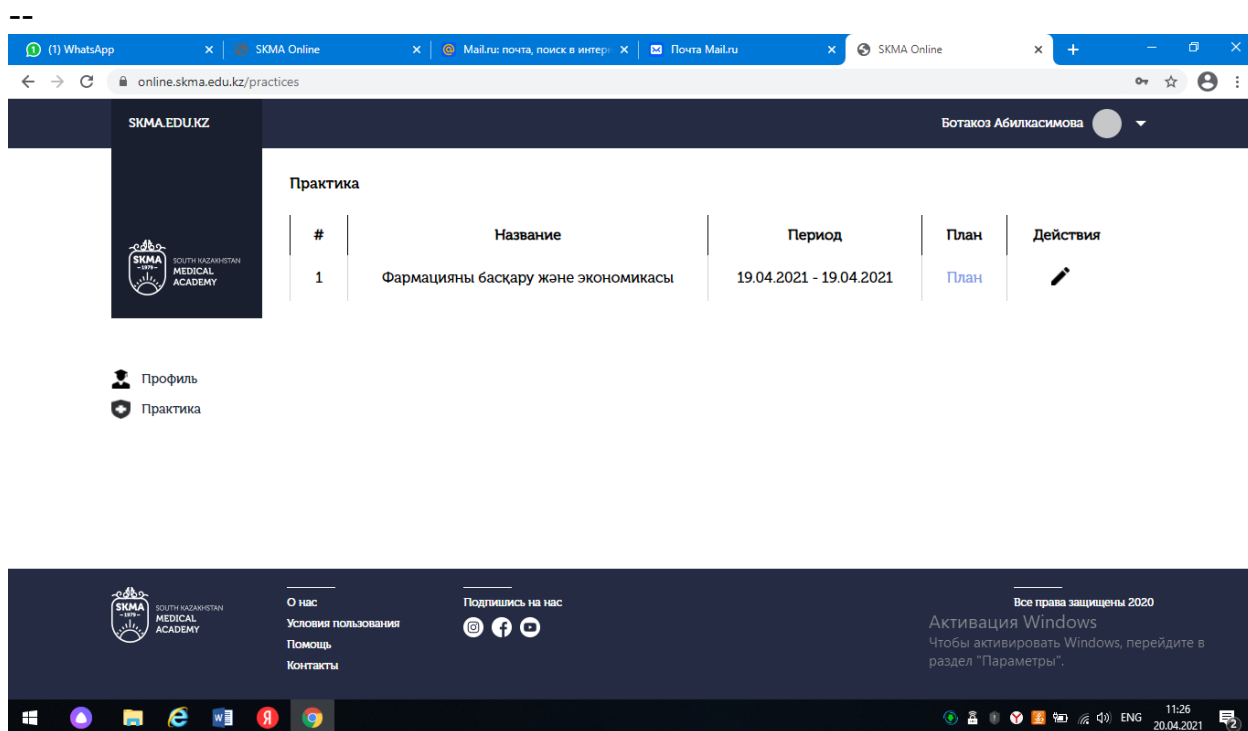


---

#### 1.6Бас мәзірден Практика батырмасын табамыз.



### 1.6.1 Ашылған бетте практикалардың тізімін көреміз.



1.6 Практика тізімінде План бағанасын көреміз. Онда жалғыз ғана План деп аталатын сілтеме болады. Сол сілтемені басамыз.

SKMA.EDU.KZ Ботақоз Абилқасимова

Практика [Список практик](#) [Поставить подпись](#)  
[Сформировать отчет](#)

Дневник о прохождении производственной практики "Фармацияны басқару және экономикасы"

Образовательная программа: "Фармация"

Обучающийся: Абилқасимова Ботақоз

Учебный год: 2020-2021 г.г. Курс: 4 Группа: В-ФҚА-05-17

Дата прохождения практики: 19.04.2021 - 19.04.2021

Количество часов: 90 (2 кредита)

Специалист по практике от ЮКМА: Утегенова Гульнара

Рабочий план-график производственной практики [+ Добавить](#)

#	Перечень работ, подлежащих выполнению (изучению) в соответствии с рабочей программой производственной практики	Сроки выполнения программы практики		Примечание	Действия
		Начало	Завершение		

Содержание производственной практики [+ Добавить](#)

Активация Windows  
Чтобы активировать Windows, перейдите в раздел "Параметры".

1.6.1 Ашылған бетте жеке жоспарды көремізБұл парақшадан Поставить подпись батырмасын басу арқылы қол қоя аламыз.

1.6.2 Поставить подпись батырмасының қасынан студент есебінің мәртебесән көре аламыз. Егер студент есепті біткен болса, Скачать отчет сілтемесін көре аламыз. Егер студент есебін толтырып бітпеген болса, Отчет не готов батырмасын көреміз. Есепті жүктеу үшін скачать отчет батырмасын басамыз.

1.6.3 Браузердің терезесінде PDF файл ашылады. -----

1.7 Сондай-ақ, Действия бағанасында қарындаштың суреті бар таңба бар. Пікір жазу үшін осы батырманы басамыз.

SKMA.EDU.KZ Ботақоз Абилқасимова

Практика

#	Название	Период	План	Действия
1	Фармацияны басқару және экономикасы	19.04.2021 - 19.04.2021	<a href="#">План</a>	

Профиль  
Практика

## 1.7.1 Ашылған бетте қажетті мәліметтерді толтырып, Сохранить батырмасын басамыз.

SKMA.EDU.KZ

Ботакоз Абилкасимов

Отзыв Список практик

Start writing...

Сохранить

Профиль

Практика

О нас  
Условия пользования  
Помощь  
Контакты

Подпишитесь на нас

Все права защищены 2020  
Активация Windows  
Чтобы активировать Windows, перейдите в раздел "Параметры".

11:33  
20.04.2021

## 1.8 Жоспарға қажетті мәліметті енгізу үшін План-график сөзінің қасындағы +Добавить батырмасын басамыз.

### 1.8.1 Жоспар толтыратын парақша ашылады. Попадаем на страницу заполнения раздела план-графика

### 1.8.2 Қажетті өрістерді толтырып, +Добавить батырмасын басамыз.

SKMA.EDU.KZ

Ботакоз Абилкасимов

Добавить план-график Вернуться к личному плану

Контент

Start writing...

Примечание

Дата практики  
20.04.2021 - 20.04.2021

Активация Windows  
Чтобы активировать Windows, перейдите в раздел "Параметры".

11:36  
20.04.2021

### 1.8.1 Мазмұнын толтыратын парақша ашылады

1.9 Егер практика жетекшісі қандай да бір бөлімше пікір қалдырған болса, сол бөлімнің астында практика жетекшісінің пікірі шығады.