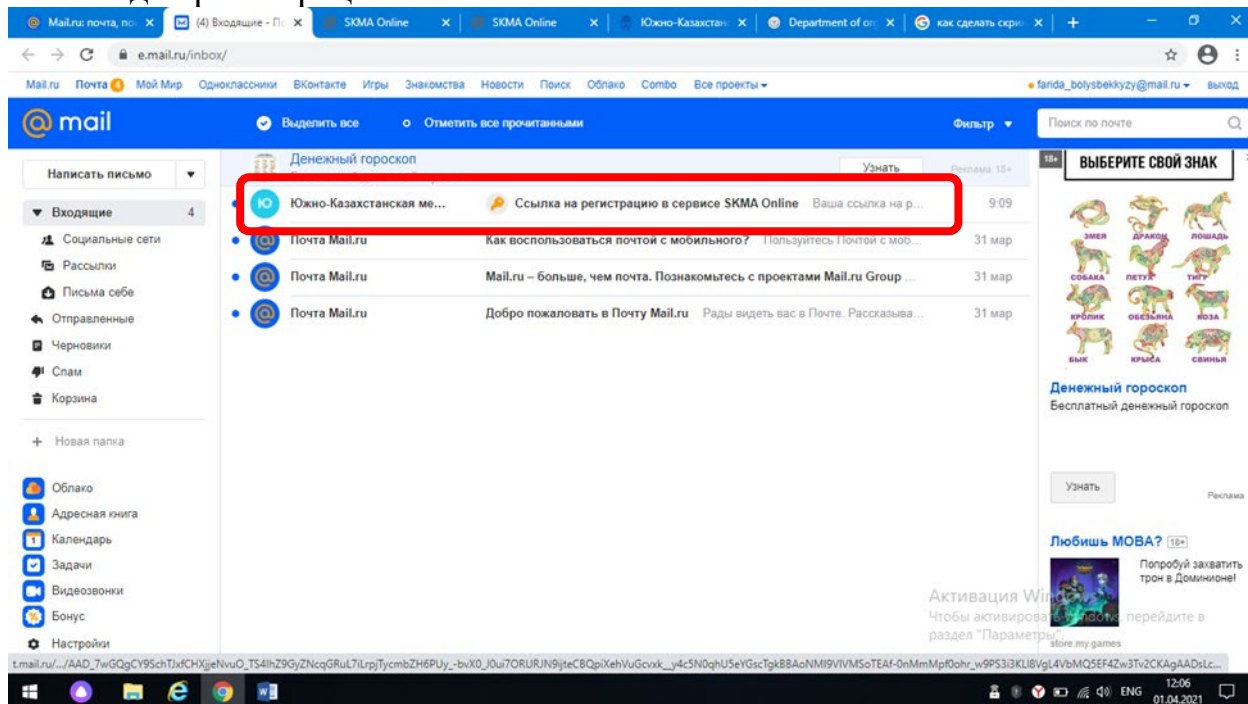


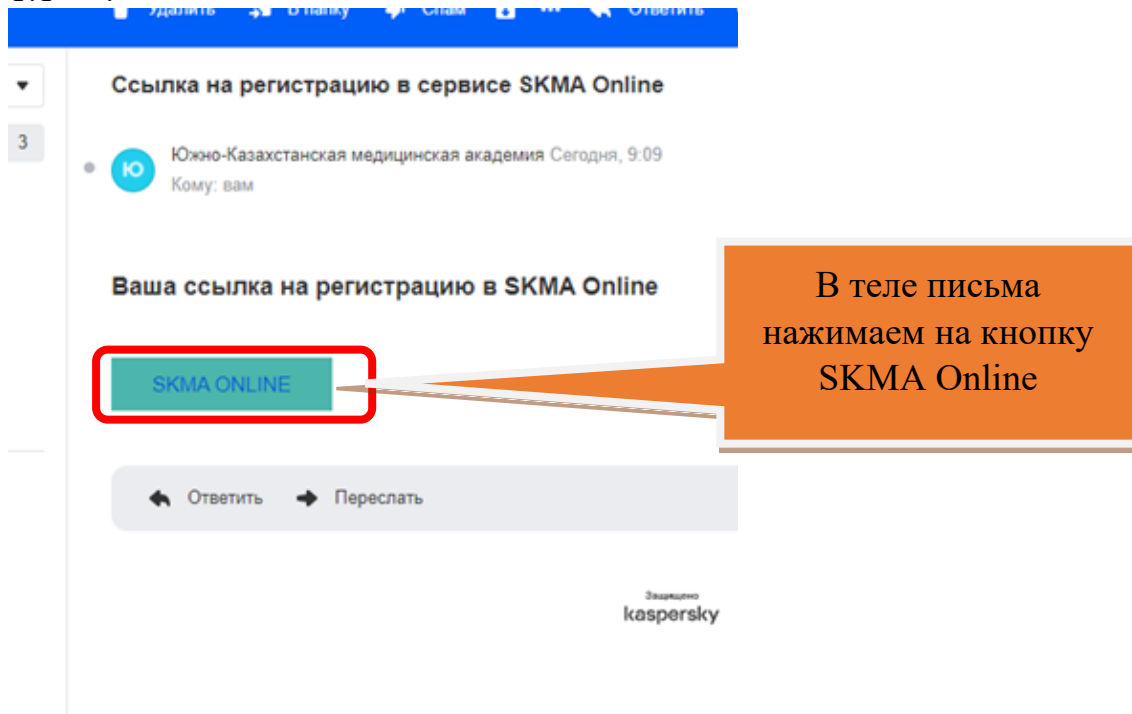
# Инструкция

## Руководитель практики на базе

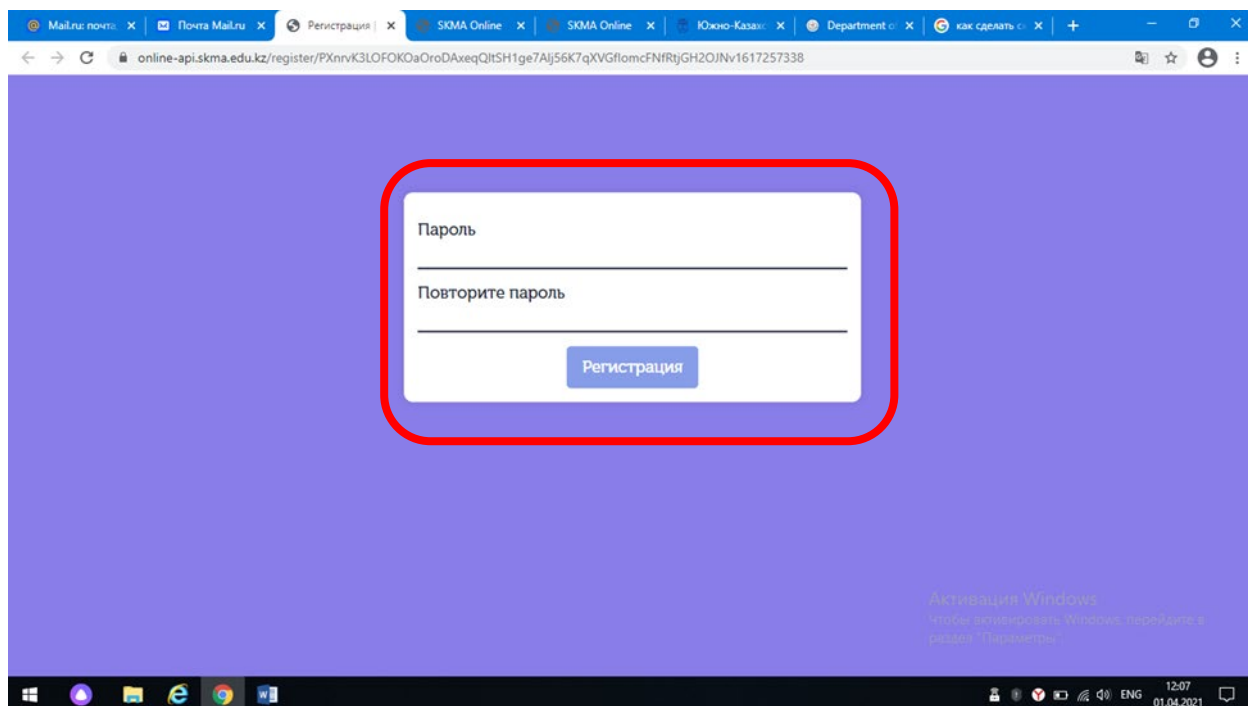
1 После того как администратор или сотрудник Учебно-методического центра добавит Вас как руководителя базы практики, на вашу почту придет ссылка для регистрации.



1.1

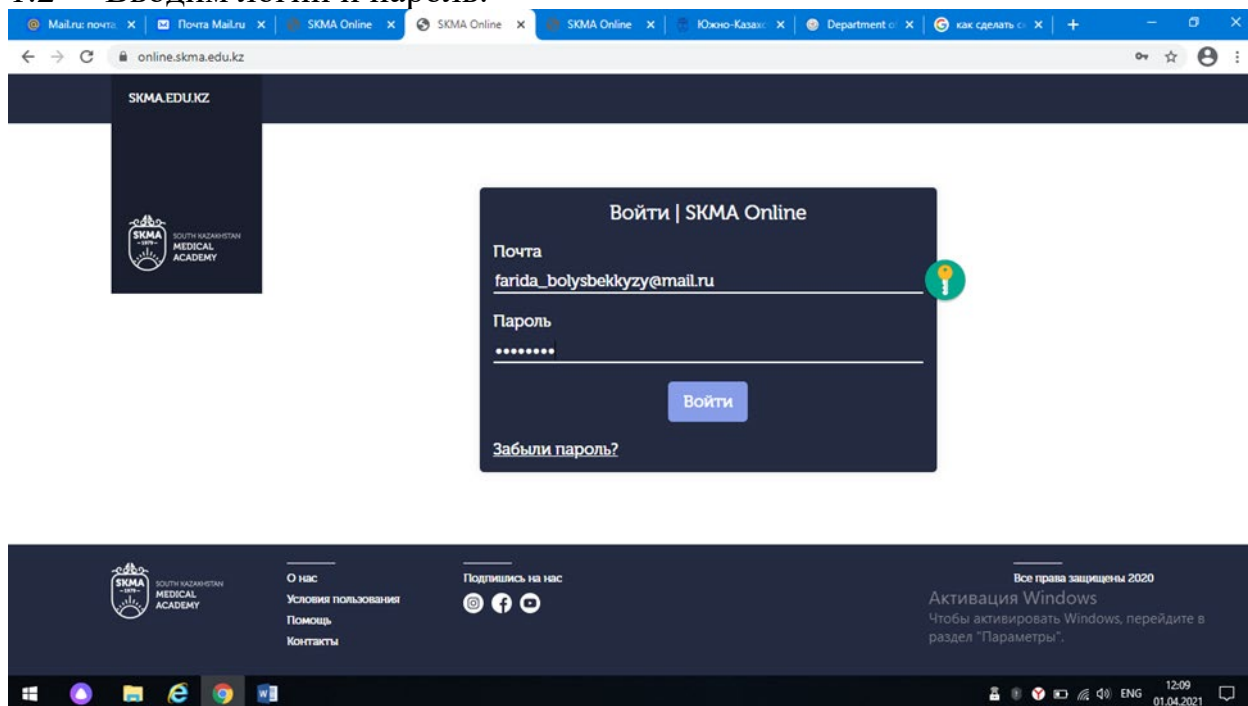


После того как нажали на эту кнопку откроется страница ввода пароля. Придумываем и подтверждаем пароль.

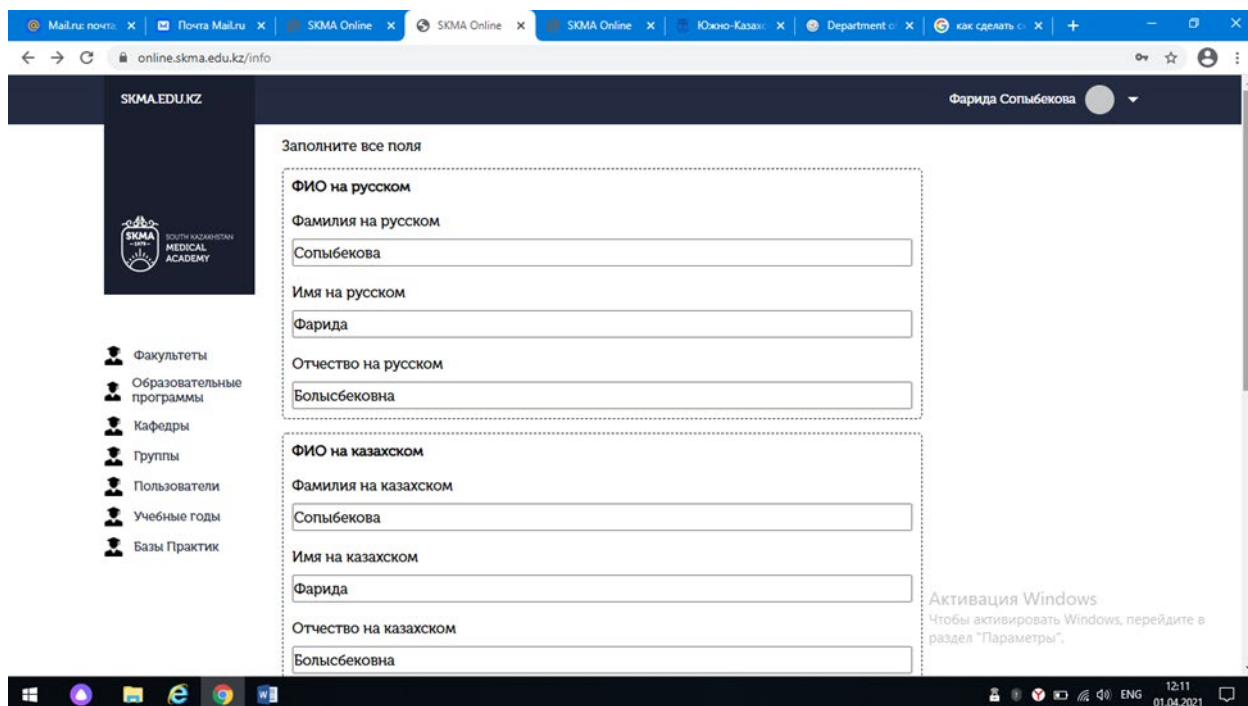


Нажимаем на кнопку Регистрация. Откроется страница [online.skma.edu.kz](https://online.skma.edu.kz).

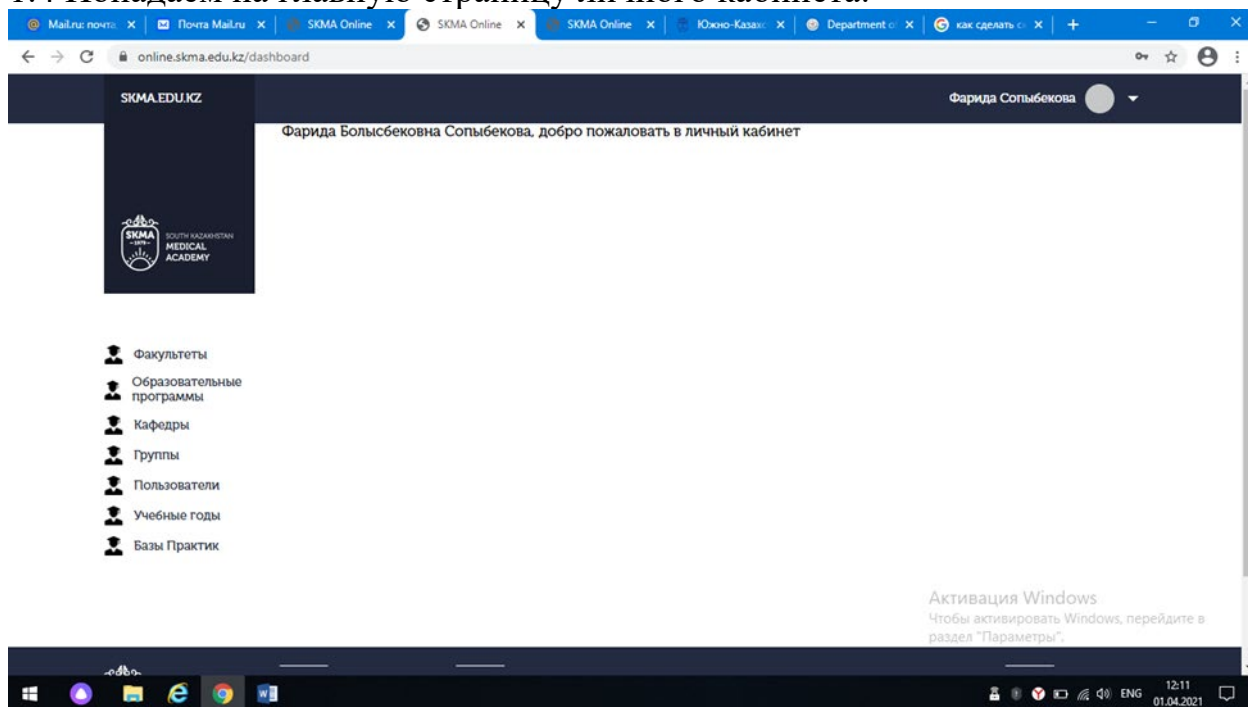
## 1.2 Вводим логин и пароль.



1.3 Попадаем на страницу ввода ФИО. Так как приложение работает в трехязычном режиме (казахский, русский, английский) вводим ФИО на трех языках заполняя все поля. Нажимаем на кнопку Сохранить.

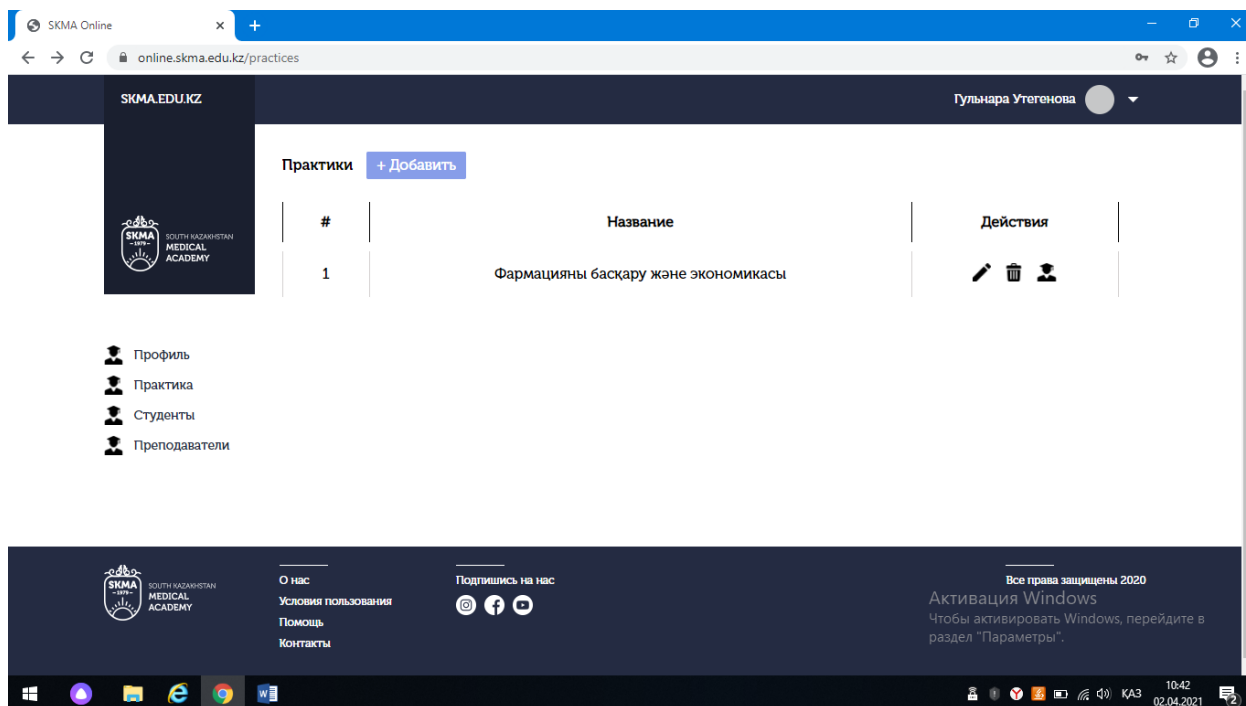


#### 1.4 Попадаем на главную страницу личного кабинета.

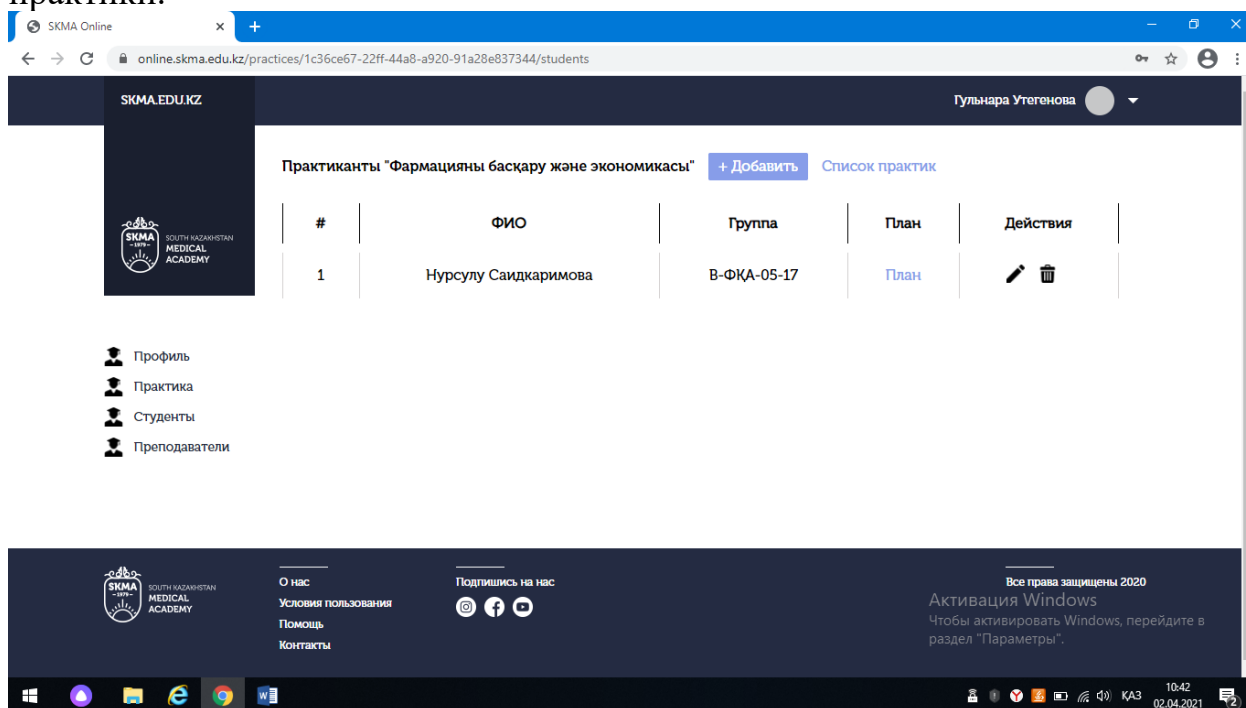


\*\*\*\*\* Список обучающихся

1.5 Список всех обучающихся практики можно увидеть нажав на кнопку с иконкой студента в колонке Действия



1.5.1 В открывшейся странице видим список обучающихся выбранной практики.



\*\*\*\*\* План студента практики

1.6 В списке практикантов рядом с каждым практикантом есть колонка План. В ней мы можем видеть единственную ссылку с названием План. Нажимаем на нее

1.6.1 В открывшейся странице видим личный план студента. В этой странице мы можем поставить подпись нажав на кнопку Поставить подпись

SKMA Online

online.skma.edu.kz/practices/1c36ce67-22ff-44a8-a920-91a28e837344/students/3f2a19c6-ad22-4e26-a53b-6d4b5e3b3e4a/plan

**Практика** [Список практикантов](#) [Поставить подпись](#)

Отчет не готов

Дневник о прохождении производственной практики "Фармацияны басқару және экономикасы"

Образовательная программа: "Фармация"

Обучающийся: Саидкаримова Нурсулу

Учебный год: 2020-2021 г.г. Курс: 4 Группа: В-ФҚА-05-17

Дата прохождения практики: 15.03.2021 - 28.04.2021

Количество часов: 90 (2 кредита)

Специалист по практике от ЮКМА: Утегенова Гульнара

Рабочий план-график производственной практики

#	Перечень работ, подлежащих выполнению (изучению) в соответствии с рабочей программой производственной практики	Сроки выполнения программы практики		Примечание	Комментарии
		Начало	Завершение		

Содержание производственной практики

#	Наименование и содержание выполненных (изученных) работ в соответствии с рабочей программой производственной практики за каждый день	Сроки выпол. отдельных тем, работ практики		Действия
		Начало	Завершение	

Активация Windows

10:43 02.04.2021

-----

-----

#### \*\*\*\*\* Отзыв практиканту

1.7 Вы также могли заметить рядом с кнопкой в виде иконки мусорного бака в колонке Действия есть кнопка в виде ручки. Когда будет нужно поставить оценку практиканту или написать отзыв то нажимаем на эту кнопку.

1.7.1 В открывшейся странице заполняем нужные данные и нажимаем на кнопку Сохранить.

-----